

ANÁLISIS ECONÓMICO

España: registros del mercado laboral de diciembre consolidan el balance positivo de 2015

Juan Ramón García / Camilo Andrés Ulloa

A pesar de que el desempleo se redujo menos de lo esperado, la mejora de la ocupación en diciembre consolidó la tendencia positiva. Con todo, las estimaciones de BBVA Research indican que mientras que el crecimiento de la afiliación a la Seguridad Social se aceleró en el 4T15, la reducción del desempleo se estabilizó

La afiliación a la Seguridad Social afianza la tendencia positiva al cierre del 2015

El número de afiliados a la Seguridad Social aumentó en 85,3 miles de personas y mejoró ligeramente las expectativas (BBVA Research 76,6 miles). De hecho, el incremento de la afiliación en el mes pasado supera a los registrados en los meses de diciembre de la serie histórica (Gráfico 1). Así, el año 2015 finalizó con 533,2 miles de afiliados más que en 2014 (dato a fin de periodo)

Cuando se corrigen las cifras de las variaciones estacionales y del efecto calendario (CVEC), BBVA Research estima que la afiliación creció en torno a 60 mil personas, igual que el mes pasado. Así, se confirma la recuperación tendencia positiva del empleo tras la atonía observada en los meses centrales del año (Gráfico 2).

La mayor parte del aumento de la ocupación se concentra en los servicios

El sector servicios creó 70,9 miles de empleos el pasado mes, 17,5 miles más de lo esperado (Cuadro 1). Por su parte, la ocupación en la agricultura se incrementó en 35,6 miles de personas (BBVA Research 38,7 miles). En contrapartida, la industria y la construcción destruyeron conjuntamente 21,1 miles de empleos, tan sólo 5,6 miles más de lo anticipado.

Una vez descontada la estacionalidad propia del periodo, las estimaciones de BBVA Research indican que los servicios siguen a la cabeza de la creación de empleo (40 mil personas CVEC), mientras que las restantes ramas productivas exhiben cambios de menor importancia (Gráfico 3).

La contratación temporal crece

En diciembre se firmaron 1.594,9 miles de contratos, el 93,2% de naturaleza temporal. Las cifras desestacionalizadas sugieren una aceleración de la contratación el pasado mes hasta los 34,2 miles (16,9 miles en noviembre). Los temporales (34,6 miles contratos más) explican todo el aumento CVEC del número de contratos (Gráfico 4).

El desempleo registrado evolucionó algo peor que lo esperado

El número de parados disminuyó en 55,8 miles personas en diciembre, menos de lo previsto (BBVA Research: -89,5 miles). Como ilustra el Gráfico 5, el descenso del paro registrado el pasado mes es ligeramente menor que el observado en los dos últimos años. Sin embargo, esto no impidió que 2015 se cerrara con 354,2 miles de desempleados menos que en 2014 (dato a fin de periodo).

Las estimaciones de BBVA Research indican que el paro disminuyó en torno a 20 mil personas cuando se descuentan las variaciones estacionales, la mitad que en noviembre (Gráfico 6).

..., y lo hizo en todos los sectores productivos

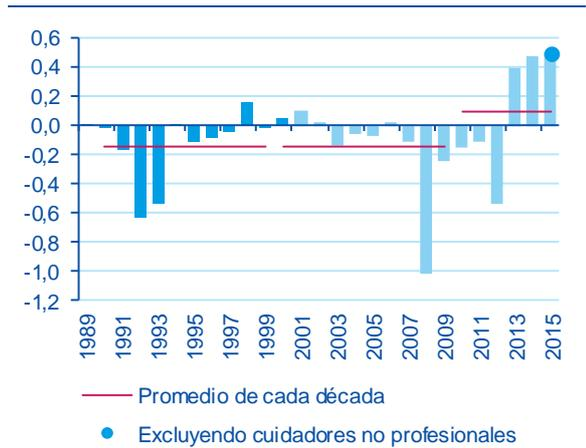
Como ilustra el Cuadro 2, el desempleo registrado se comportó en diciembre algo peor a lo esperado en todas las actividades. Lo servicios lideraron esta tendencia, con un descenso del paro (-61,3 miles) menor que el previsto (BBVA Research: -76,9 miles)

Las cifras corregidas de estacionalidad sugieren una reducción modesta tanto en los servicios (-7,1 miles) como en la industria (-2,4 miles) y la construcción (-3,4 miles) (Gráfico 7).

4T15: la mejora del mercado laboral se afianzó en el conjunto del trimestre

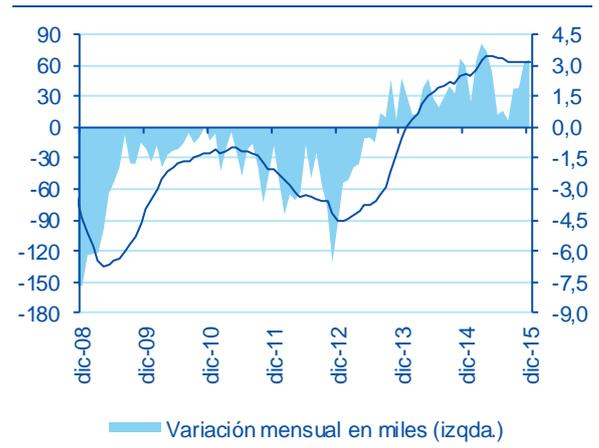
El número de afiliados a la Seguridad Social creció el 0,8% t/t CVEC en el 4T15, lo que supone una aceleración de cuatro décimas respecto a lo observado en 3T15. Por su parte, la contratación volvió a aumentar entre octubre y diciembre (2,4% t/t CVEC), tanto la indefinida (0,9% t/t) como, sobre todo, la temporal (+2,6% t/t). Finalmente, la reducción del desempleo registrado se estabilizó en el entorno del -1,6% t/t CVEC (-1,7% % t/t CVEC en 3T15) (Gráfico 8).

Gráfico 1
España: afiliación media a la Seguridad Social en diciembre (Variación mensual en %)



Nota: fin de periodo hasta 2001; media mensual desde entonces.
Fuente: BBVA Research a partir de MESS

Gráfico 2
España: afiliación media a la Seguridad Social (Datos CVEC)



Fuente: BBVA Research a partir de MESS

Cuadro 1

Afiliación a la Seguridad Social, media mensual. Evaluación de la predicción, dic-15

Variación mensual en miles de personas

	Previsión	Observado	Error=O-P	Intervalo de confianza (*)		Ratio error/desv. típica
Sector primario	38,7	35,6	-3,1	26,4	51,0	-0,3
Industria	-1,8	-3,7	-1,9	-7,1	3,5	-0,5
Construcción	-13,6	-17,4	-3,7	-20,5	-6,8	-0,7
Servicios	53,3	70,9	17,5	24,3	82,4	0,8
Total	76,6	85,3	8,8	23,1	130,0	0,3

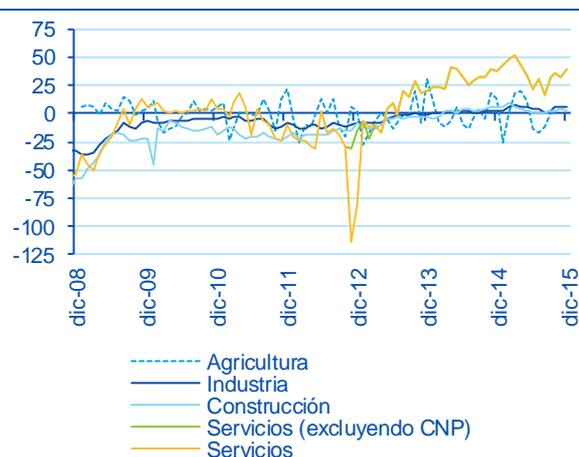
Variación mensual en %

	Previsión	Observado	Error=O-P	Intervalo de confianza (*)		Ratio error/desv. típica
Sector primario	3,4	3,2	-0,3	2,3	4,5	-0,3
Industria	-0,1	-0,2	-0,1	-0,3	0,2	-0,5
Construcción	-1,3	-1,7	-0,4	-2,0	-0,6	-0,7
Servicios	0,4	0,5	0,1	0,2	0,6	0,8
Total	0,4	0,5	0,1	0,1	0,8	0,3

(*) De la previsión, al 80% de probabilidad.
Fuente: BBVA Research a partir de MESS

Gráfico 3

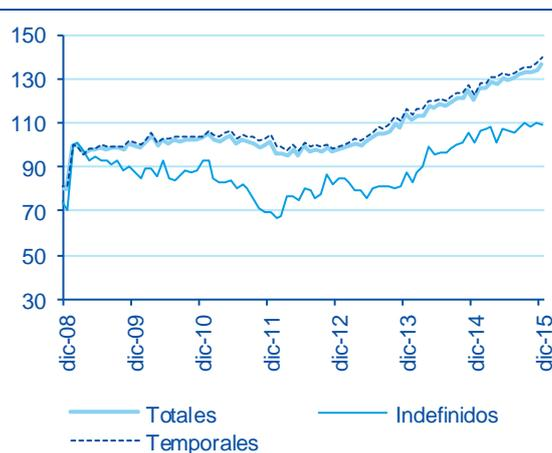
España: afiliación media a la Seguridad Social por sectores (Variación mensual en miles, datos CVEC)



Fuente: BBVA Research a partir de MEYSS

Gráfico 4

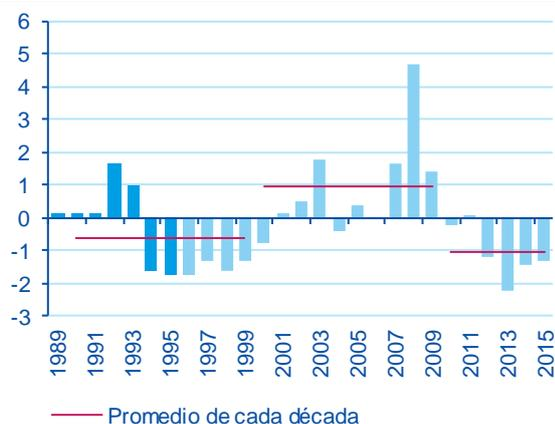
España: evolución de la contratación (ene-09 = 100. Datos CVEC)



Fuente: BBVA Research a partir de SEPE

Gráfico 5

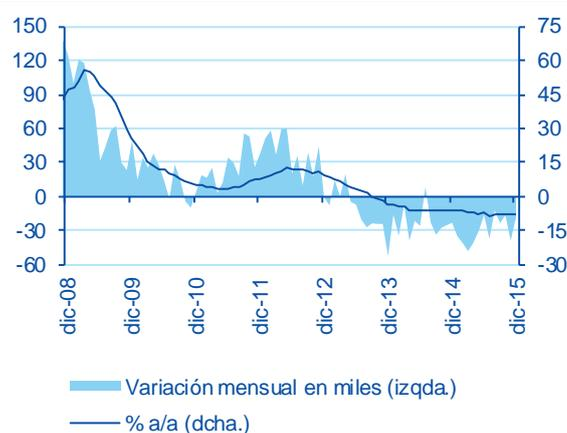
España: desempleo registrado en diciembre (Variación mensual en %)



Nota: 1990-1995: metodología SILE; ene-96-abr-05: simulación SISPE; en adelante: SISPE
Fuente: BBVA Research a partir de SEPE

Gráfico 6

España: desempleo registrado (Datos CVEC)



Fuente: BBVA Research a partir de SEPE

Cuadro 2

Desempleo registrado, último día de mes. Evaluación de la predicción, dic-15

Variación mensual en miles de personas

	Previsión	Observado	Error=O-P	Intervalo de confianza (*)		Ratio error/desv. típica
Sin empleo anterior	-14,9	-12,6	2,3	-20,1	-9,7	0,6
Sector primario	-5,9	-2,1	3,8	-12,0	0,1	0,8
Industria	0,4	4,8	4,5	-4,3	5,0	1,2
Construcción	7,9	15,5	7,5	-2,3	18,2	0,9
Servicios	-76,9	-61,3	15,6	-99,3	-54,6	0,9
Total	-89,5	-55,8	33,7	-137,9	-41,0	0,9

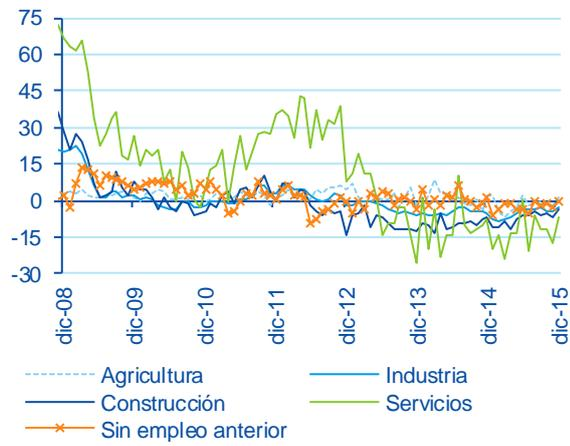
Variación mensual en %

	Previsión	Observado	Error=O-P	Intervalo de confianza (*)		Ratio error/desv. típica
Sin empleo anterior	-4,1	-3,5	0,6	-5,6	-2,7	0,6
Sector primario	-3,0	-1,1	1,9	-6,1	0,0	0,8
Industria	0,1	1,2	1,2	-1,1	1,3	1,2
Construcción	1,8	3,5	1,7	-0,5	4,2	0,9
Servicios	-2,8	-2,2	0,6	-3,6	-2,0	0,9
Total	-2,2	-1,3	0,8	-3,3	-1,0	0,9

(*) De la previsión, al 80% de probabilidad.
Fuente: BBVA Research a partir de MESS

Gráfico 7

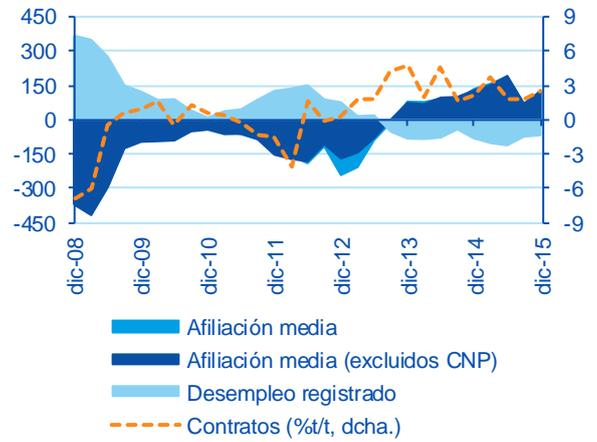
España: desempleo registrado por sectores (Variación mensual en miles, datos CVEC)



Fuente: BBVA Research a partir de SEPE

Gráfico 8

España: registros del mercado de trabajo (Datos CVEC. Variación trimestral en miles de personas salvo indicación contraria)



Fuente: BBVA Research a partir de MESS y SEPE

AVISO LEGAL

El presente documento, elaborado por el Departamento de BBVA Research, tiene carácter divulgativo y contiene datos, opiniones o estimaciones referidas a la fecha del mismo, de elaboración propia o procedentes o basadas en fuentes que consideramos fiables, sin que hayan sido objeto de verificación independiente por BBVA. BBVA, por tanto, no ofrece garantía, expresa o implícita, en cuanto a su precisión, integridad o corrección.

Las estimaciones que este documento puede contener han sido realizadas conforme a metodologías generalmente aceptadas y deben tomarse como tales, es decir, como previsiones o proyecciones. La evolución histórica de las variables económicas (positiva o negativa) no garantiza una evolución equivalente en el futuro.

El contenido de este documento está sujeto a cambios sin previo aviso en función, por ejemplo, del contexto económico o las fluctuaciones del mercado. BBVA no asume compromiso alguno de actualizar dicho contenido o comunicar esos cambios.

BBVA no asume responsabilidad alguna por cualquier pérdida, directa o indirecta, que pudiera resultar del uso de este documento o de su contenido.

Ni el presente documento, ni su contenido, constituyen una oferta, invitación o solicitud para adquirir, desinvertir u obtener interés alguno en activos o instrumentos financieros, ni pueden servir de base para ningún contrato, compromiso o decisión de ningún tipo.

Especialmente en lo que se refiere a la inversión en activos financieros que pudieran estar relacionados con las variables económicas que este documento puede desarrollar, los lectores deben ser conscientes de que en ningún caso deben tomar este documento como base para tomar sus decisiones de inversión y que las personas o entidades que potencialmente les puedan ofrecer productos de inversión serán las obligadas legalmente a proporcionarles toda la información que necesiten para esta toma de decisión.

El contenido del presente documento está protegido por la legislación de propiedad intelectual. Queda expresamente prohibida su reproducción, transformación, distribución, comunicación pública, puesta a disposición, extracción, reutilización, reenvío o la utilización de cualquier naturaleza, por cualquier medio o procedimiento, salvo en los casos en que esté legalmente permitido o sea autorizado expresamente por BBVA.